

# Hoe omgaan met de rapportages?

Binnen het pakket zijn diverse rapportages beschikbaar, welke in grote lijnen allemaal hetzelfde functioneren.

Om dit verder toe te lichten nemen we rapportage "Overzicht Verkoopfacturen" als voorbeeld:

OVERZICHT VERKOOPFACTUREN

Jaar 2022 Verval periode Periode 1 Totaal periode Periode 12

Opties

Groeperen: Contact

Contact: All About Wine - Koopmansdijk 18 - Oosterhout - Nederland

Factuur	Status	Factuurdatum	Vervaldatum	Betaaldatum	Bedrag	Btw	Totaal	Betaald	Openstaand
2022000017	1e keer aangemaand	09-12-2022	20-12-2022		50,00	3,75	53,75	0,00	53,75
2022000015	1e keer aangemaand	12-12-2022	27-12-2022		50,00	3,75	53,75	0,00	53,75
2022000013	1e keer aangemaand	01-10-2022	16-10-2022		25,00	2,25	27,25	0,00	27,25
2022000010	Credittfactuur	23-07-2022	07-08-2022		-100,00	-21,00	-121,00	0,00	-121,00
					25,00	-11,25	13,75	0,00	13,75

Contact: Axt International Trading - Palderkamp 33 - Rotterdam - Nederland

Factuur	Status	Factuurdatum	Vervaldatum	Betaaldatum	Bedrag	Btw	Totaal	Betaald	Openstaand
2022000018	Volstaan	09-12-2022	20-12-2022	27-01-2023	50,00	3,75	53,75	53,75	0,00
2022000016	Volstaan	12-12-2022	27-12-2022	21-12-2022	50,00	3,75	53,75	53,75	0,00
2022000014	1e keer aangemaand	01-09-2022	16-09-2022		50,00	3,75	53,75	0,00	53,75
2022000009	Volstaan	08-07-2022	23-07-2022	04-12-2022	384,75	23,09	407,84	407,84	0,00
2022000008	Volstaan	01-07-2022	16-07-2022	04-12-2022	384,75	23,09	407,84	407,84	0,00
2022000007	1e keer aangemaand	08-07-2022	23-07-2022		384,75	23,09	407,84	0,00	407,84
2022000002	1e keer aangemaand	16-03-2022	31-03-2022		384,75	23,09	407,84	0,00	407,84
2022000001	1e keer aangemaand	02-01-2022	01-02-2022		250,00	15,00	265,00	0,00	265,00

Opties

Onder de knop zitten volgende mogelijkheden:

Opties

Selecteer kolommen

Filter

Rijen per pagina

Format

Bewaar rapport

Herstel

Help

Download

## Selecteer kolommen

Selecteer kolommen

Niet tonen

Vervaldatum

Betaaldatum

Getoond op rapport

Contact

Factuur

Status

Factuurdatum

Bedrag

Btw

Totaal

Betaald

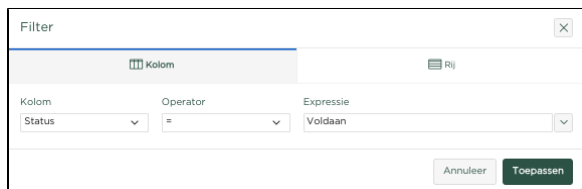
Openstaand

Annuleer

Toepassen

Gebruik deze dialoog, om kolommen getoond of niet getoond te krijgen en om kolommen in een andere volgorde te plaatsen. Druk tenslotte op om doorgevoerde wijzigingen te activeren.

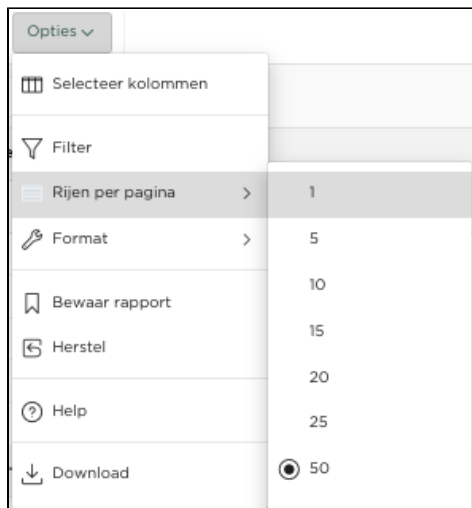
### Filter



The Filter dialog box has a title bar 'Filter' with a close button. It contains two tabs: 'Kolom' (selected) and 'Rij'. Under the 'Kolom' tab, there are three fields: 'Kolom' with a dropdown menu showing 'Status', 'Operator' with a dropdown menu showing '=', and 'Expressie' with a dropdown menu showing 'Voldaan'. At the bottom right, there are two buttons: 'Annuleer' and 'Toepassen'.

Gebruik deze dialoog, om kolommen of rijen te filteren op basis van een gekozen Operator en Expressie

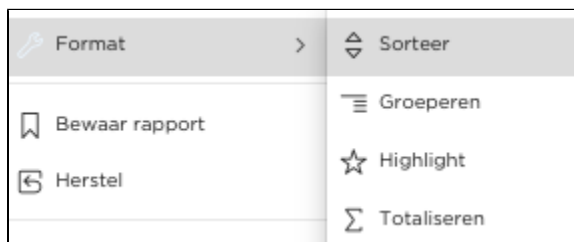
### Rijen per pagina



The 'Rijen per pagina' dropdown menu is open, showing a list of options. The options are: '1', '5', '10', '15', '20', '25', and '50'. The '50' option is selected, indicated by a radio button. The menu also includes a 'Download' option at the bottom.

Selecteer het aantal rijen dat per pagina wordt getoond

### Format - Sorteren



The 'Format - Sorteren' dropdown menu is open, showing a list of options. The options are: 'Sorteer', 'Groeperen', 'Highlight', and 'Totaliseren'. The 'Sorteer' option is selected, indicated by a radio button.

Kies hier een of meerdere kolommen om op te sorteren, de richting (Oplopend, Aflopend) en druk op **Toepassen** om de keuzes te activeren.

Groeperen

X

	Kolom	Status
1	Contact	Aan
2	- Selecteer kolom -	Aan
3	- Selecteer kolom -	Aan
4	- Selecteer kolom -	Aan
5	- Selecteer kolom -	Aan
6	- Selecteer kolom -	Aan

Annuleer

Toepassen

Toepassen

Highlight

X

Volgnummer

Naam

Highlight Type

Aan

10

Rij

☒

Highlight Style

Achtergrond kleur

Tekst kleur

Preview

Aa

Highlight Conditie

Kolom

Operator

Expressie

Contact

=

Annuleer

Toepassen

Toepassen

### Bewaar rapport

Bewaar rapport

Naam

Sortering Factuurdatum

Omschrijving

Aangepast rapport, sortering op Factuurdatum

Annuleer

Toepassen

Sla een rapport op met een specifieke naam en omschrijving, om zo aangebrachte wijzigingen te bewaren.

### Download

Download

Kies het rapport download formaat

X

CSV

X

Excel

PDF

PDF

Annuleer

Download

Kies een formaat om het rapport in te downloaden en druk op

Download